

Baromètre des pratiques de voyage des jeunes

Vague 1

Février 2022





Sommaire





#1	Rapport aux vacances et pratiques de voyage	4
	Mode de vie et rapport aux vacances	5
	<u>Pratiques de voyage</u>	9
	<u>Critères de choix</u>	20
#2	<u>Les enjeux environnementaux</u>	28
	Comportements de consommation & sensibilité environnementale	29
	Pratiques de voyage & sensibilité environnementale	37
	Pression sociale	40
#3	<u>Disposition au changement</u>	44
	<u>Séjours alternatifs</u>	45
	<u>Évolution des pratiques</u>	49

Méthodologie

Les données présentées dans ce rapport sont issues d'une enquête réalisée en ligne par L'ObSoCo sur le panel de Respondi du 17 au 29 décembre 2021.

L'enquête a été réalisée en ligne auprès d'un échantillon de 1000 personnes représentatif de la population de France métropolitaine âgée de 18 à 34 ans.

La représentativité a été établie suivant la méthode des quotas selon les critères suivants : âge, sexe, région et taille de l'agglomération de résidence, et catégorie socioprofessionnelle.

Un suréchantillonnage a été réalisé auprès de 283 jeunes de cette classe d'âge, exerçant une activité professionnelle (hors job étudiant), résidant au sein de communes denses ou d'agglomérations de plus de 200 000 habitants et sans enfant, population « cible » pour Greenpeace au regard de ses pratiques de voyage. Nous avons ainsi obtenu 558 répondant es dans la population cible, dont 405 âgé es de 25 à 34 ans. Des zooms sur les réponses de ces 405 répondant es, appelés « actif ves urbain es sans enfant » sont présentés dans ce rapport.

A l'issue du terrain de l'enquête, les données ont été redressées au niveau national sur l'ensemble des critères ayant servi de quotas. Afin de s'assurer de la qualité des données recueillies, de multiples contrôles de cohérence ont par ailleurs été mis en place (contrôle de la durée de passation du questionnaire, question piège visant à exclure les personnes répondant systématiquement « oui » aux questions posées, contrôle de la variance des réponses afin d'éliminer les « straightliners » donnant des réponses identiques aux questions comportant une batterie d'items...).





Rapport aux vacances & pratiques de voyage







Mode de vie et rapport aux vacances



55% des jeunes aimeraient passer plus de temps avec leurs proches et la moitié aimerait disposer de davantage de temps pour eux·elles



Des représentations assez disparates des vacances idéales : le soleil et la mer, ex-aequo avec la maison de famille



Pour 53% des jeunes, les vacances idéales se passent en France ou dans un pays voisin



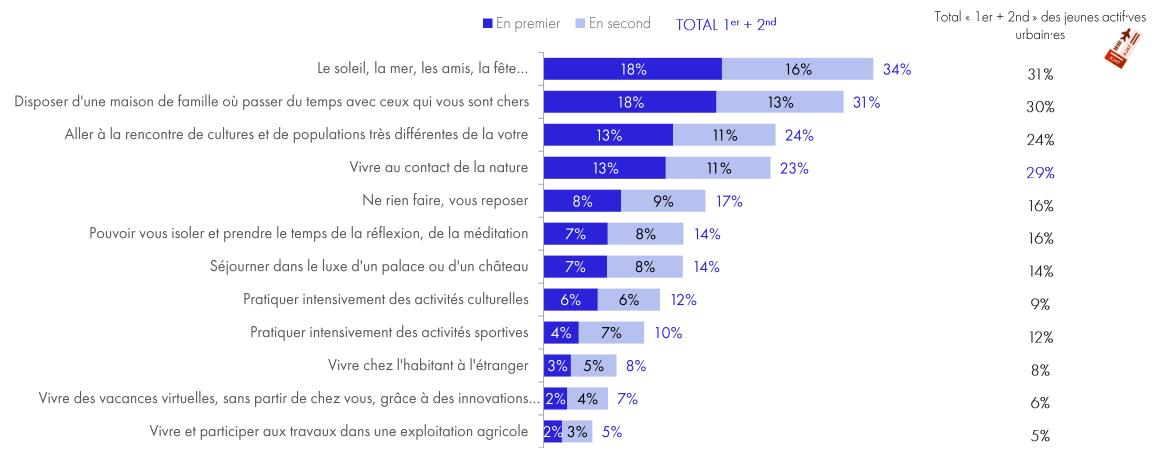




Les vacances, d'abord synonymes de farniente avec ses proches

Si vous disposiez d'une baguette magique vous rendant totalement libre de vivre vos vacances idéales, que rechercheriez-vous en priorité ?

Base totale, n = 1283; jeunes actif·ves urbain·es, n= 405

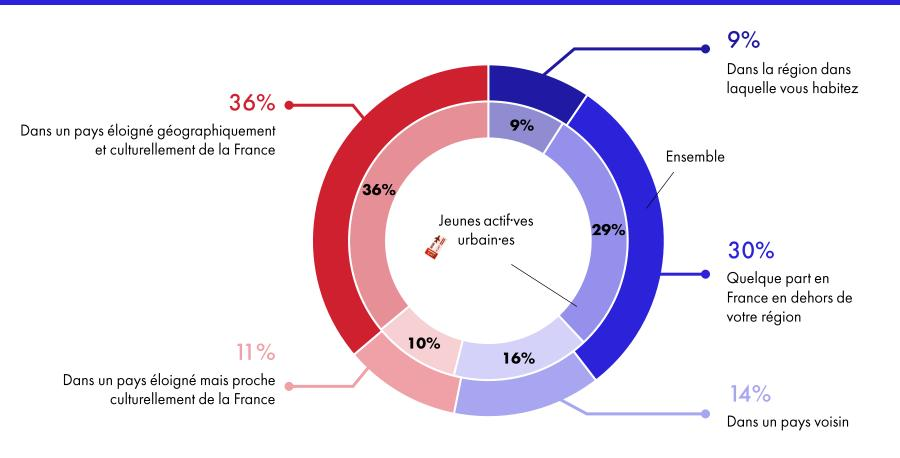






Une petite majorité de répondantes préfère partir en France ou dans un pays limitrophe

Et quel serait, pour vous, le lieu de vacances idéal? Base totale, n = 1283; jeunes actif·ves urbain·es, n= 405





En France ou pays limitrophe

53% Ensemble des jeunes



∛ 54% Jeunes actif∙ves urbain∙es



Destinations lointaines

47% Ensemble des jeunes



₹ 46% Jeunes actif∙ves urbain∙es

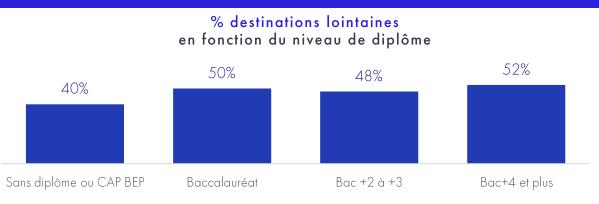


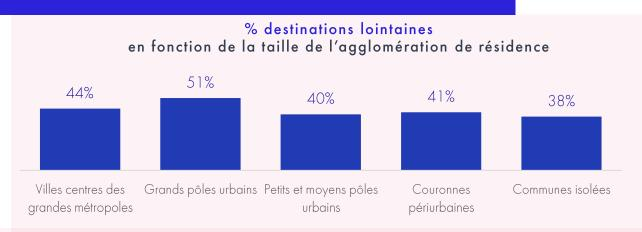


L'attrait pour les destinations lointaines légèrement plus élevé chez les CSP + et les urbains

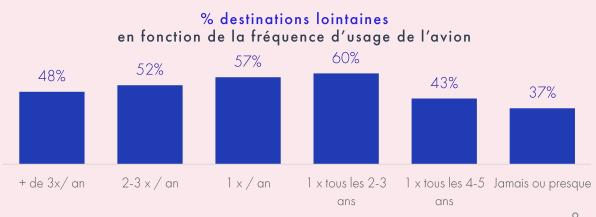


Et quel serait, pour vous, le lieu de vacances idéal ?











Pratiques de voyage



32% des jeunes prennent l'avion au moins une fois par an pour les voyages de loisirs

42% chez les jeunes actif·ves urbain·es



15 % des jeunes actif·ves urbain·es partent en vacances sur d'autres continents au moins une fois par an



23% des jeunes ont diminué voire arrêté leur usage de l'avion pour partir en vacances par rapport à il y a 3 ans

Un recul essentiellement lié à une diminution des occasions de prendre l'avion, qui a favorisé le recours à la voiture



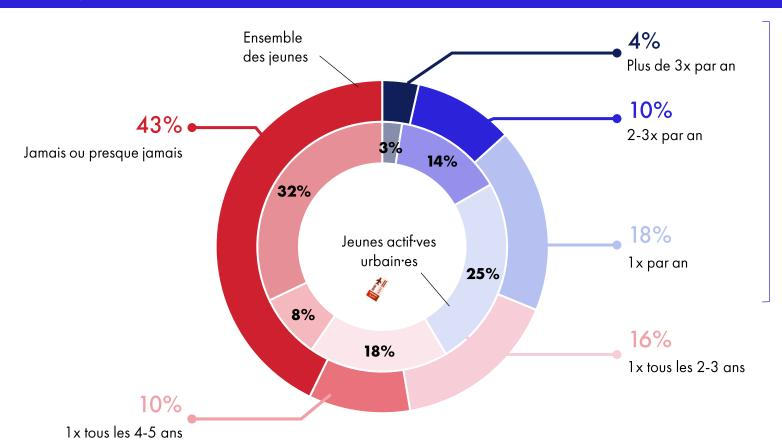




Près d'un tiers des jeunes prend l'avion au moins une fois par an, un taux qui monte à 42% chez les jeunes actif·ves urbain·es

En règle générale, à quelle fréquence prenez-vous l'avion (hors voyages professionnels et visites à la famille) ?

Base totale, n = 1283; jeunes actif·ves urbain·es, n= 405



32%

des jeunes prennent l'avion pour des voyages de loisirs au moins une fois par an

42%



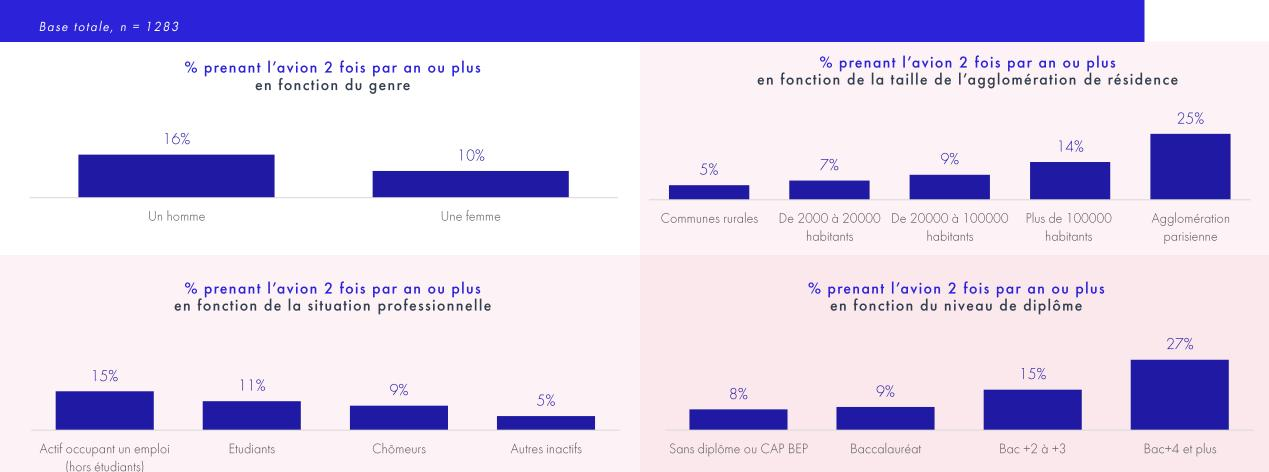
des jeunes actif·ves urbain·es prennent l'avion pour des voyages de loisirs au moins une fois par an





Une propension à prendre l'avion régulièrement nettement plus forte chez les Francilien·nes et les très diplômé·es

En règle générale, à quelle fréquence prenez-vous l'avion (hors voyages professionnels et visites à la famille) ?




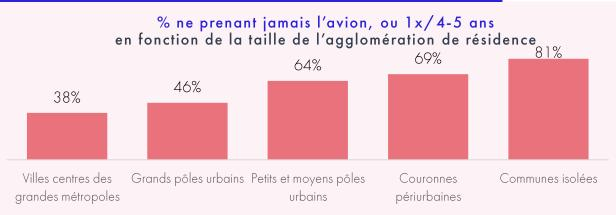


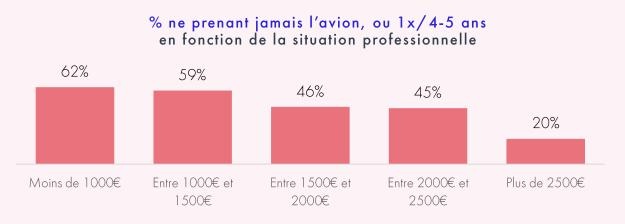


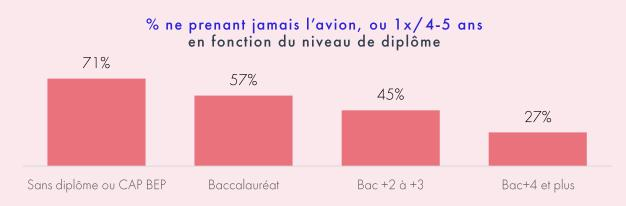
A l'inverse, les populations les moins favorisées sur le plan économique ou culturel sont surreprésentées parmi ceux qui prennent rarement l'avion

En règle générale, à quelle fréquence prenez-vous l'avion (hors voyages professionnels et visites à la famille) ?













Un recul de l'usage de l'avion et du car pour les week-ends et les vacances, au profit de la voiture

Et par rapport à il y a trois ans, comment a évolué votre usage des modes de transport suivants pour partir en week-end (2 à 4 jours) / en vacances (cinq jours ou plus) ?

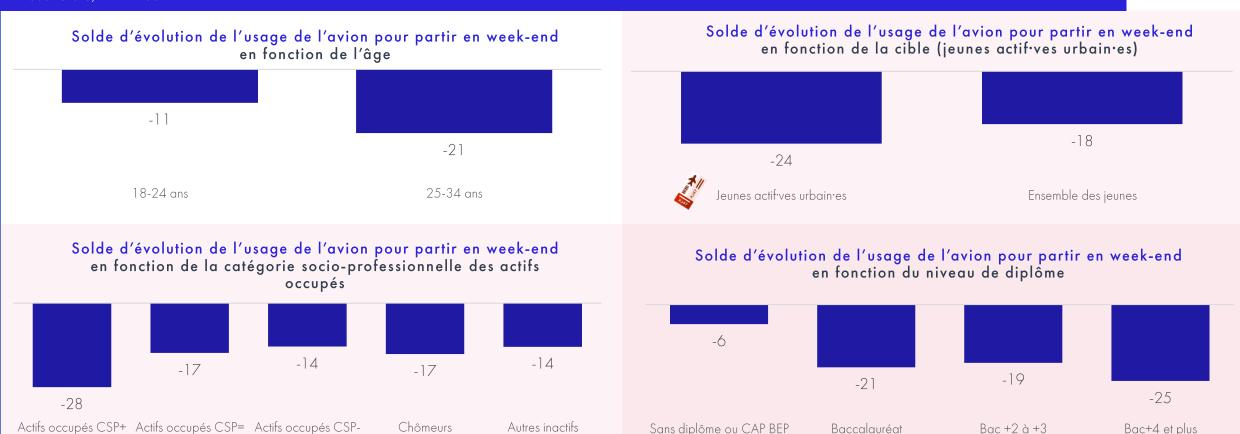
	En week-end						En vacances					
	Augmenté	Resté stable	Diminué	Avez arrêté de l'utiliser	Jamais utilisé*	Solde d'évolution *	Augmenté	Resté stable	Diminué	Avez arrêté de l'utiliser	Jamais utilisé*	Solde d'évolution *
Une voiture de votre foyer	25%	47%	14%	2%	11%	+ 9	24%	46%	11%	2%	17%	+11
Le covoiturage	15%	18%	8%	6%	53%	+ 1	11%	19%	7%	6%	57%	-3
Le train	20%	31%	14%	9%	26%	-4	17%	29%	13%	8%	33%	-4
Une voiture en location	6%	18%	8%	4%	63%	-6	6%	19%	7%	5%	63%	-6
Le car	10%	23%	10%	12%	44%	-12	9%	22%	10%	8%	50%	-10
L'avion	8%	25%	18%	7%	42%	-1 <i>7</i>	9%	27%	17%	6%	41%	-14





Un recul de l'usage de l'avion plus prononcé chez ceux qui le prennent le plus pour les week-end...

Et par rapport à il y a trois ans, comment a évolué votre usage des modes de transport suivants pour partir en week-end (2 à 4 jours) ?

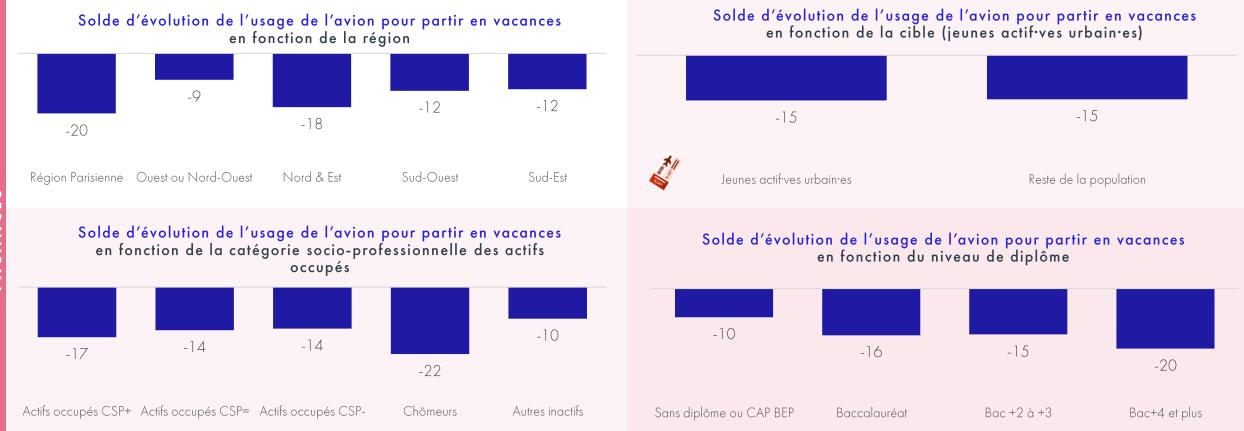






... Comme pour les vacances

Et par rapport à il y a trois ans, comment a évolué votre usage des modes de transport suivants pour partir en vacances (cinq jours ou plus) ?



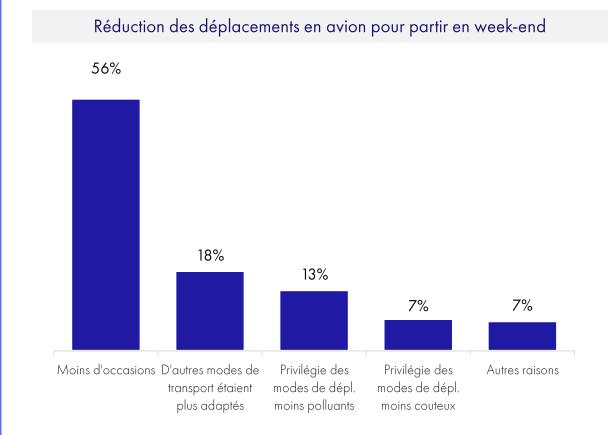


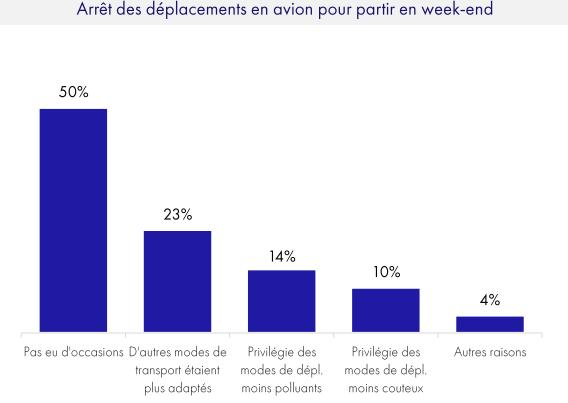


Un recul de l'usage de l'avion pour les week-ends, lié à une diminution des occasions, et l'existence d'alternatives plus adaptées

Pourquoi avez-vous réduit / arrêté vos déplacements en avion ?

Base : personnes ayant réduit ou arrêté leur usage de l'avion pour partir en week-end, n = 351, sauf pour les modalités « moins d'occasions de vous déplacer » (personnes ayant réduit leur usage, n = 256) et « pas d'occasions de vous déplacer » (personnes ayant stoppé leur usage, n = 95)





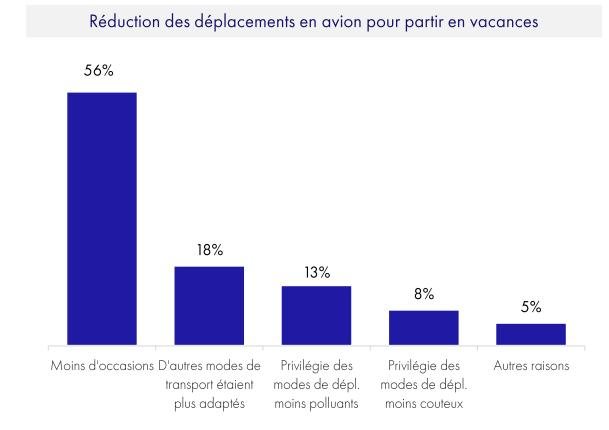


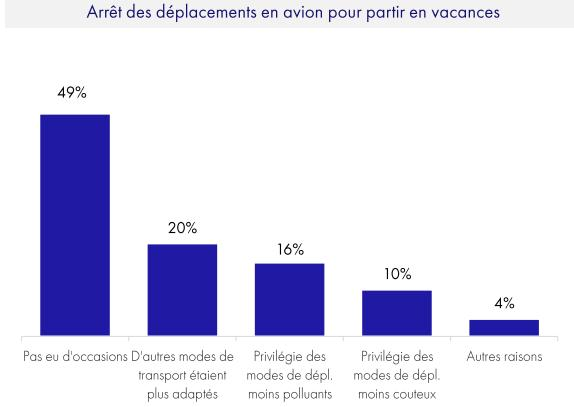


Un constat que l'on retrouve s'agissant du recours à l'avion pour les vacances

Pourquoi avez-vous réduit / arrêté vos déplacements en avion ?

Base : personnes ayant réduit ou arrêté leur usage de l'avion pour partir en vacances, n = 317, sauf pour les modalités « moins d'occasions de vous déplacer » (personnes ayant réduit leur usage, n = 232) et « pas d'occasions de vous déplacer » (personnes ayant stoppé leur usage, n = 85)

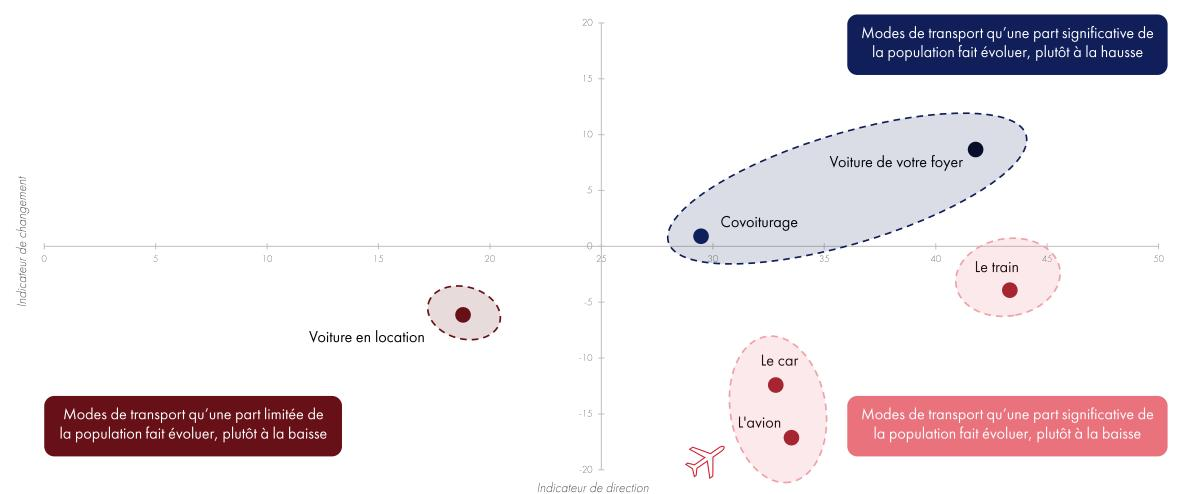








Cartographie des modes de transport utilisés pour partir en week-end en fonction de l'évolution de leur usage depuis trois ans parmi l'ensemble de la population

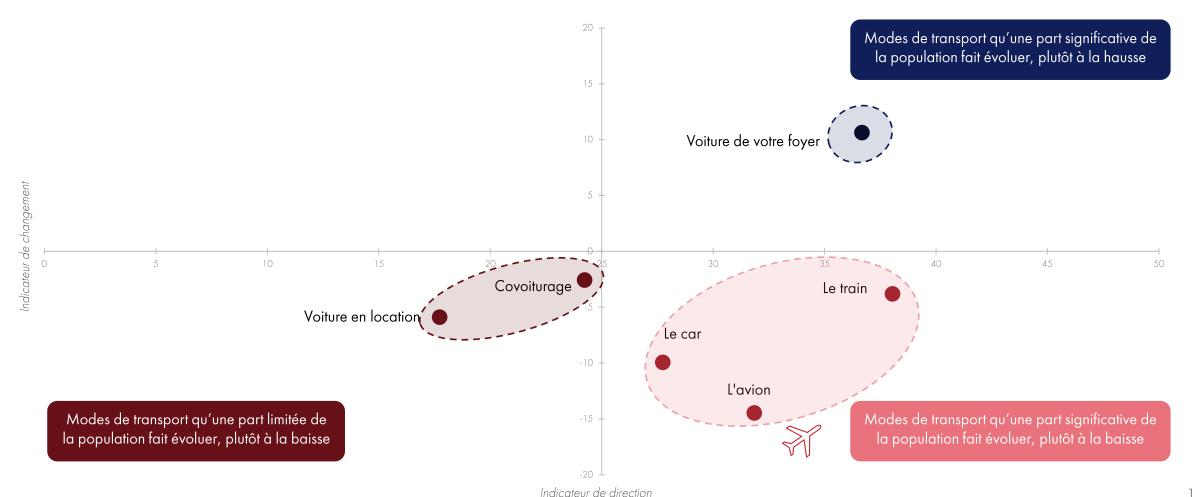






Cartographie des modes de transport utilisés pour partir en vacances

en fonction de l'évolution de leur usage depuis trois ans parmi l'ensemble de la population





Critères de choix



Le coût du trajet, 1^{er} critère de choix d'une destination de vacances pour 14% des jeunes, derrière la nature et les paysages et ex-aequo avec le climat ou la météo

Pour 34% des jeunes interrogé·es, le coût est aussi de loin le 1^{er} critère de choix du mode de transport



Le coût est là encore la principale motivation pour envisager une alternative à l'avion, loin devant le critère écologique

L'avion est en effet considéré comme le mode le plus rapide mais le moins bon marché



L'avion est privilégié par 52% des jeunes pour les trajets de 1000 km 58% chez les jeunes actif·ves urbain·es





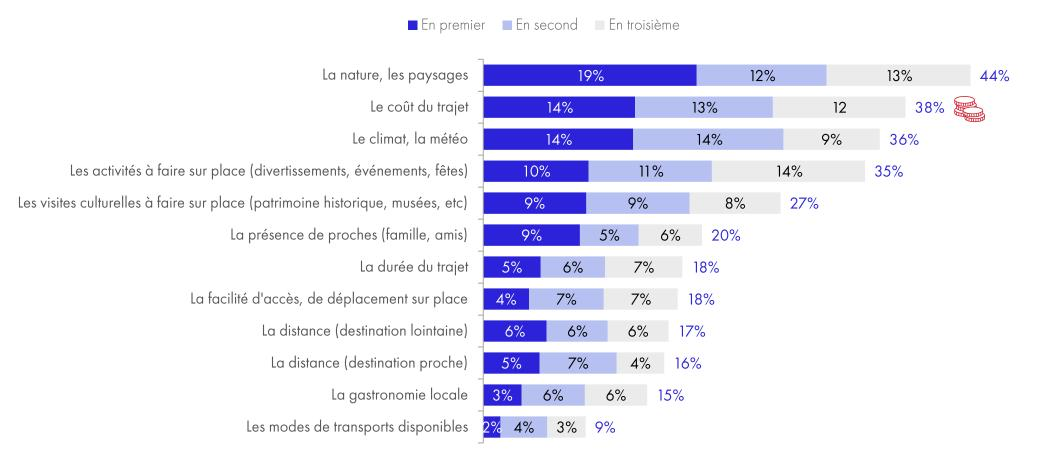


Le coût du trajet, 2^{ème} critère le plus cité dans le choix d'une destination de vacances

Lorsque vous choisissez votre voyage pour partir en vacances (cinq jours ou plus), quels critères entrent en compte pour déterminer votre destination ?

Base totale, n = 1283

VACANCES







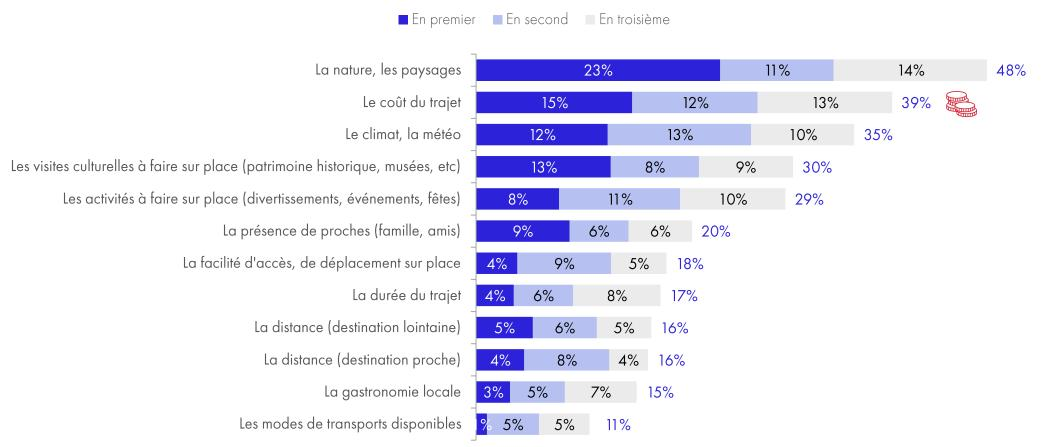


VACANCES

Focus : les jeunes actif·ves urbain·es légèrement plus sensibles au critère de la nature et des paysages pour leur choix de vacances

Lorsque vous choisissez votre voyage pour partir en vacances (cinq jours ou plus), quels critères entrent en compte pour déterminer votre destination ?

Base : jeunes actif·ves urbain·es, n = 405





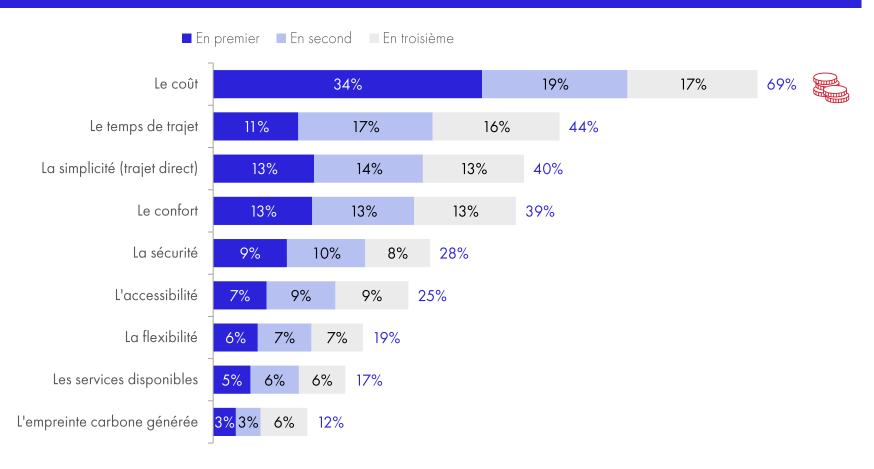


Le coût, premier critère dans le choix du mode de transport, et de loin

Lorsque vous choisissez votre mode de transport pour partir en vacances (cinq jours ou plus), sur quels critères vous basezvous ?

Base totale, n = 1283

VACANCES





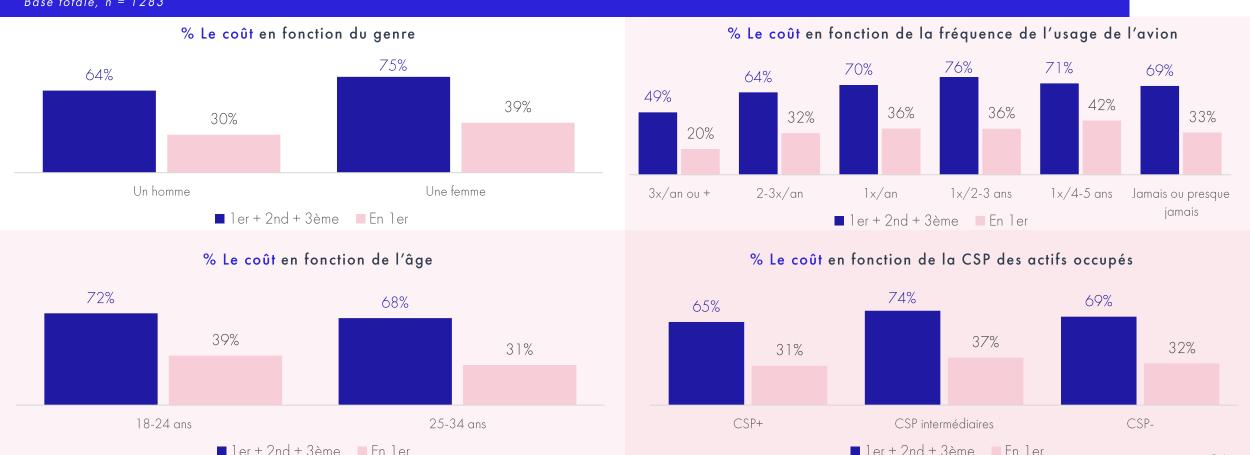


24

Une sensibilité au prix qui se retrouve plutôt chez les CSP intermédiaires, les jeunes, les femmes, et les voyageurs modérés

Lorsque vous choisissez votre mode de transport pour partir en vacances (cinq jours ou plus), sur quels critères vous basezvous ? > Le coût

Base totale, n = 1283



Source : L'ObSoCo pour Greenpeace, Baromètre des pratiques de voyage des jeunes, vague 1 – déc. 2021



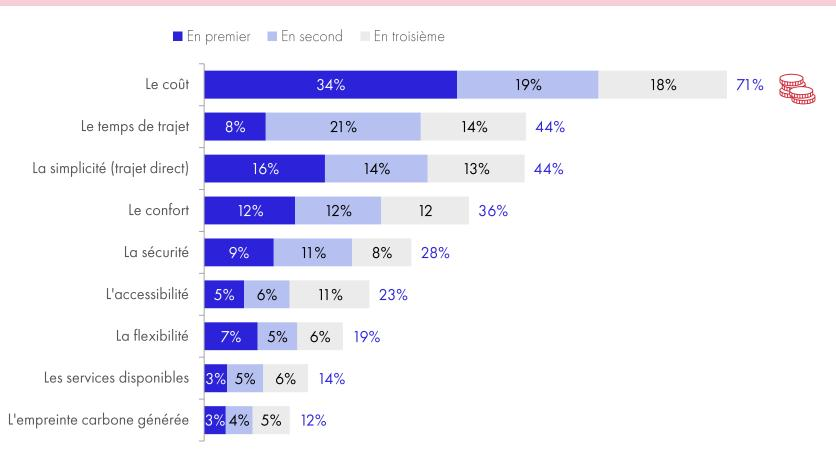




Focus sur les jeunes actif·ves urbain·es

Lorsque vous choisissez votre mode de transport pour partir en vacances (cinq jours ou plus), sur quels critères vous basezvous ?

Base : jeunes actif·ves urbain·es, n = 405



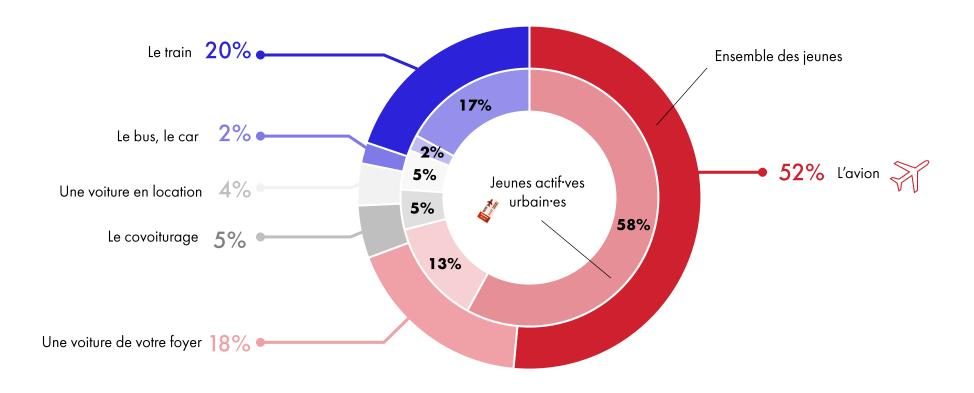




L'avion, largement plébiscité pour les trajets d'environ 1.000 km, plus encore par les jeunes actif·ves urbain·es

Lorsque vous devez choisir un mode de transport pour un voyage d'environ 1000 km (par exemple Paris > Barcelone ou Strasbourg > Copenhague), vers quel mode de transport vous orientez-vous en priorité ?

Base : jeunes qui prennent l'avion, n=783 ; jeunes actif·ves urbain·es utilisant l'avion comme mode de transport, n = 387



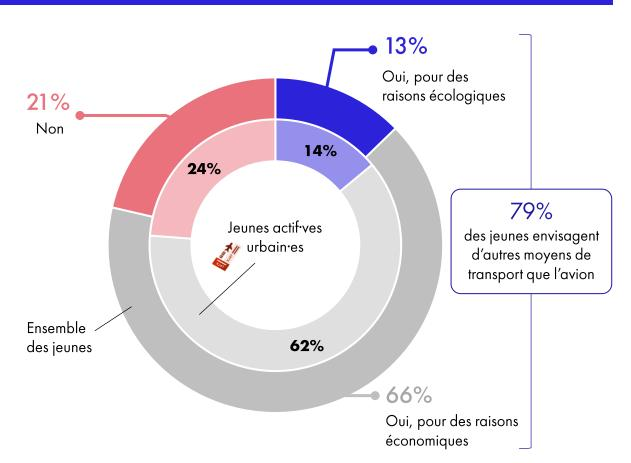




Le coût, principale motivation à s'intéresser à d'autres modes de transport

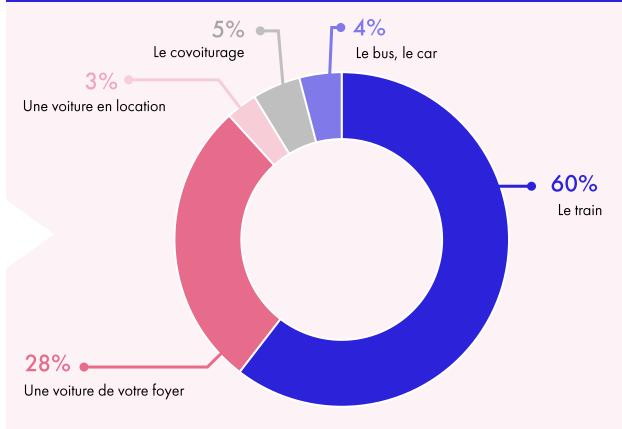
Vous arrive-t-il de regarder d'autres modes de transport [que l'avion] ?

Base : personnes priorisant l'avion pour les déplacements de longue distance de loisirs, n = 414 / qui sont en plus actif·ves urbain·es, n = 223



Vers quel principal autre mode de transport vous orientez-vous ?


Base : personnes priorisant l'avion pour les déplacements de longue distance de loisirs mais qui regardent aussi d'autres modes de transport, n = 329





Les enjeux environnementaux





Comportements de consommation & sensibilité environnementale



80% des jeunes considèrent que la situation environnementale est très préoccupante, voire alarmante

26 % des jeunes aspirent à une modification radicale de nos modes de vie pour limiter leur impact sur l'environnement



Les déplacements en avion sont identifiés comme le poste de consommation le plus polluant par 12% des jeunes, loin derrière les emballages et les déchets



81% des jeunes sont prêts à changer leurs pratiques de voyage pour limiter leur impact sur l'environnement ou le font déjà



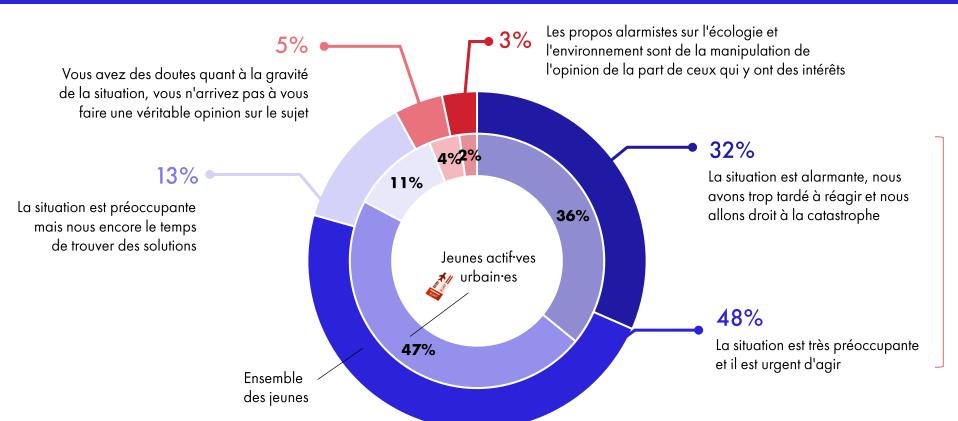




Un large consensus sur la gravité de la situation environnementale

Concernant l'écologie et les questions environnementales (pollution, réchauffement climatique, épuisement des ressources naturelles, de la biodiversité...), quelle est la proposition qui correspond le mieux à ce que vous pensez ?

Base totale, n = 1283; jeunes actif·ves urbain·es, n= 405



80%

des jeunes estiment que la situation est très préoccupante à alarmante

83% 🧳



des jeunes actif·ves urbain·es estiment que la situation est très préoccupante à alarmante

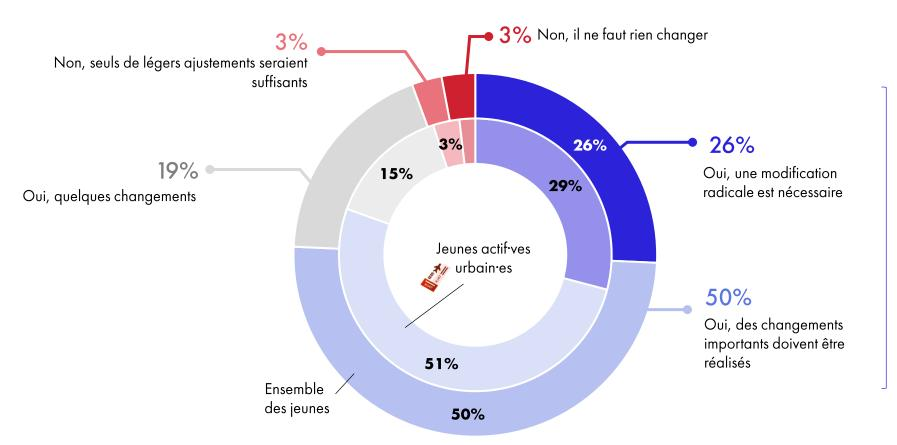




Plus de 3 jeunes interrogé·es sur 4 reconnaissent la nécessité d'opérer des changements importants de nos modes de vies

On parle beaucoup de l'impact de nos modes de vie contemporains sur l'environnement et le climat. Vous-même, pensez-vous qu'il faudrait modifier nos modes de vie ?

Base totale, n = 1283; jeunes actif·ves urbain·es, n= 405



76%

des jeunes estiment que des changements importants dans nos modes de vie doivent être opérés

80% 🗳

des jeunes actif·ves urbain·es estiment que des changements importants dans nos modes de vie doivent être opérés



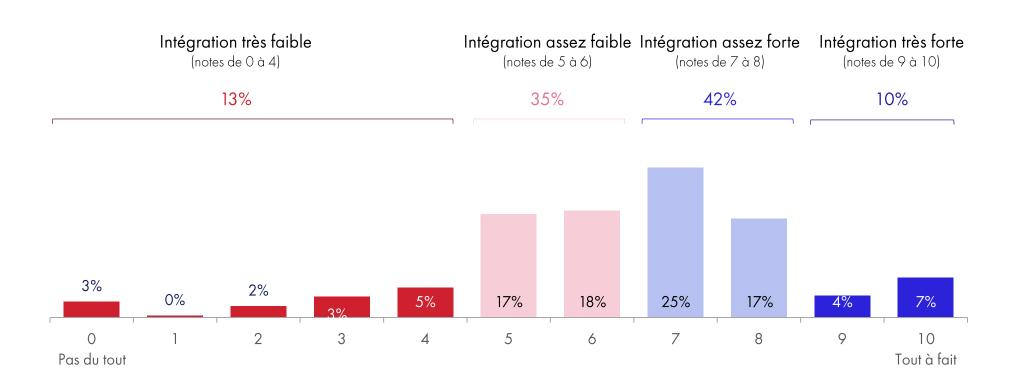


Moyenne

6,3

Le sentiment d'urgence climatique ne se traduit pas complètement dans les comportements de consommation

Veuillez donner une note de 0 à 10 exprimant dans quelle mesure vous avez intégré la protection de l'environnement dans vos comportements de consommation





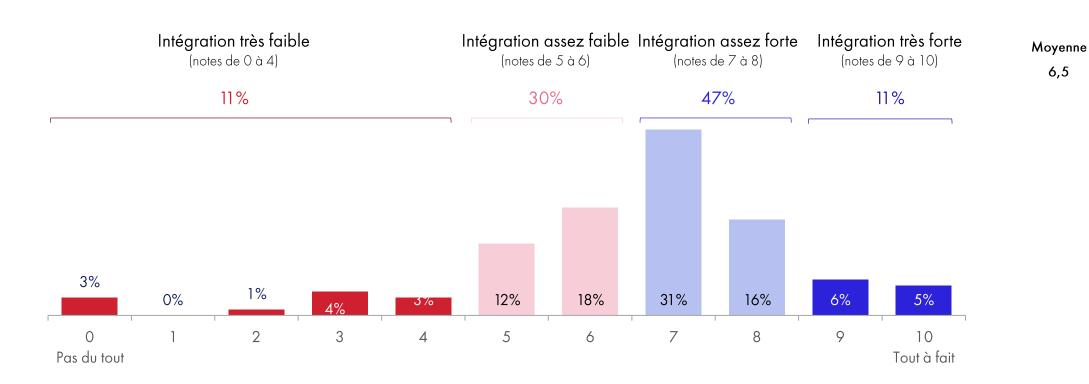




Focus sur les jeunes actif·ves urbain·es

Veuillez donner une note de 0 à 10 exprimant dans quelle mesure vous avez intégré la protection de l'environnement dans vos comportements de consommation

Base: jeunes actif·ves urbain·es, n= 405



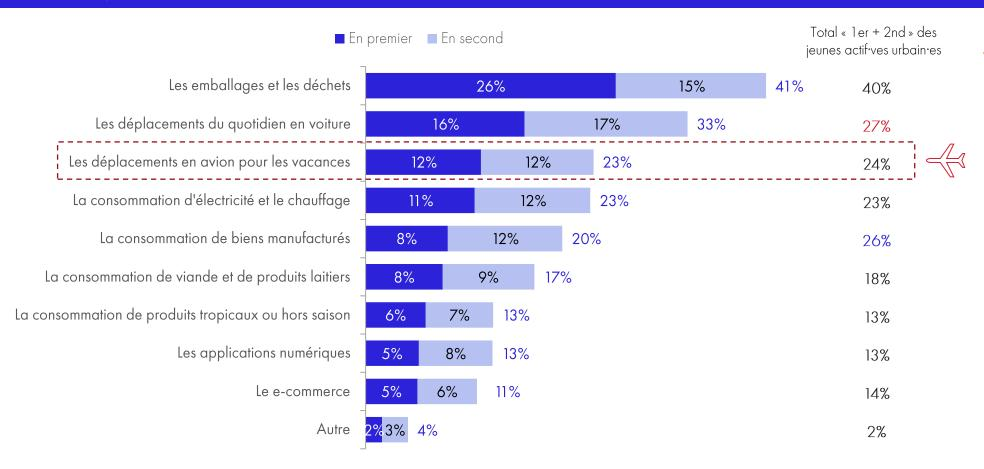




Les déplacements en avion, identifiés comme l'un des deux postes de consommation individuelle les plus polluants par moins qu'1 jeune sur 4

Selon vous, quels sont les deux postes de consommation individuelle qui participent le plus au dérèglement climatique ?

Base totale, n = 1283; jeunes actif·ves urbain·es, n= 405



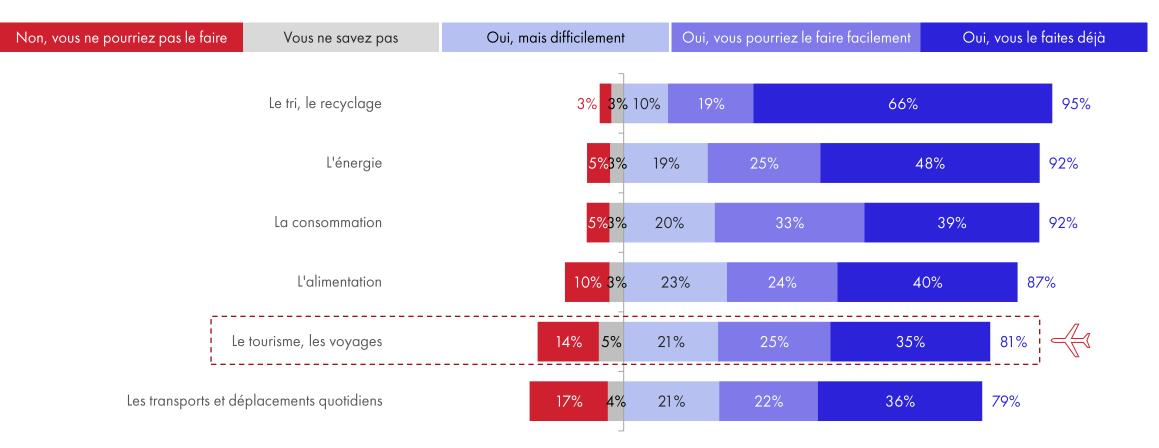




81% des jeunes sont prêts à changer leurs pratiques de voyage par souci environnemental, ou le font déjà

Plus spécifiquement, dans chacun des domaines suivants, pourriez-vous agir afin de limiter leur impact sur l'environnement ?

Base totale, n = 1283





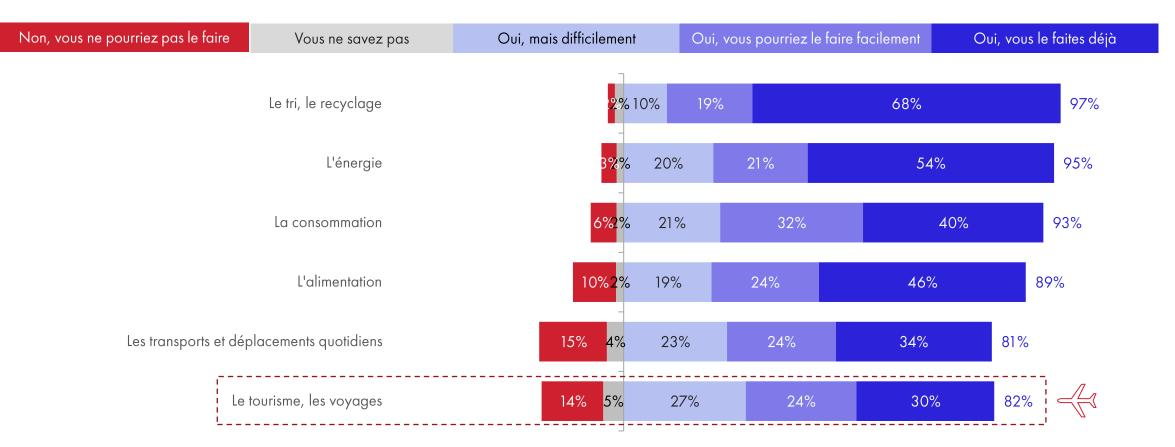




Focus : les jeunes urbain·es actif·ves prêt·es à faire évoluer leurs pratiques, ou déjà engagé·es dans cette voie

Plus spécifiquement, dans chacun des domaines suivants, pourriez-vous agir afin de limiter leur impact sur l'environnement ?

Base: jeunes actif·ves urbain·es, n= 405



Pratiques de voyage & sensibilité environnementale



51% des jeunes se disent sensibles à l'empreinte carbone générée par leurs voyages en avion (mais seulement 12% très sensibles)



Seuls 9% connaissaient l'impact d'un A/R en Thaïlande sur le budget carbone 44% n'en sont cependant pas surpris·es



Seule la moitié des jeunes a connaissance des différences d'impact carbone entre les vols court et long courriers



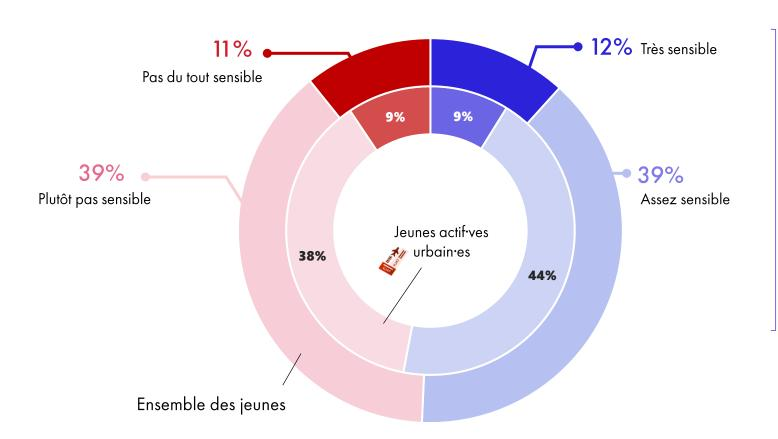




Une sensibilité à l'empreinte carbone générée par l'avion assez faible

Dans quelle mesure êtes-vous sensible à l'empreinte carbone générée par votre voyage en avion ?

Base : jeunes qui prennent l'avion, n=783



51%

des jeunes se disent sensibles (mais seulement 12% très sensibles) à l'empreinte carbone générée par leurs voyages en avion

53% 🗳

des jeunes actif·ves urbain·es se disent sensibles (mais seulement 9% très sensibles) à l'empreinte carbone générée par leurs voyages en avion

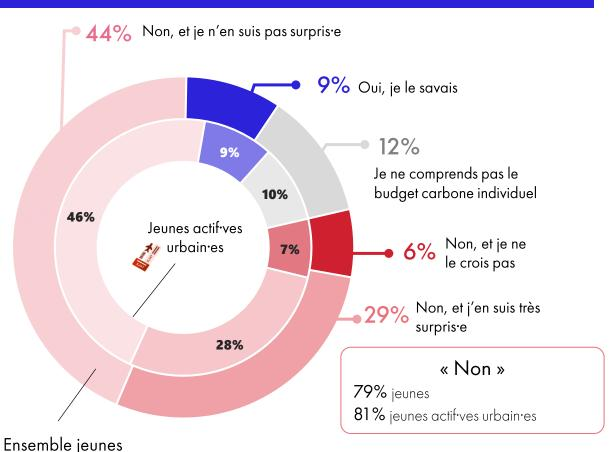




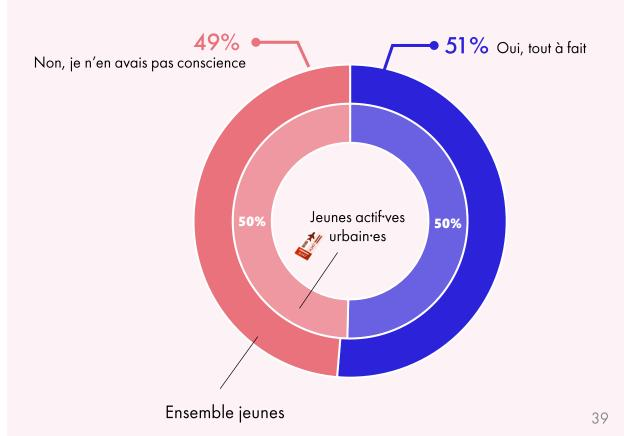
Une méconnaissance de la quantité de gaz a effet de serre émis par les vols long courrier, et une conscience des ordres de grandeur mitigée

Saviez-vous qu'un seul aller-retour en Thaïlande consomme l'intégralité de ce budget carbone, et ce pour chaque passager de l'avion ?

Base totale, n = 1283; jeunes actif·ves urbain·es, n= 405



Un vol Paris-Bali génère dix fois plus de gaz à effet de serre qu'un vol Paris-Barcelone. Aviez-vous conscience de ces différences d'impact carbone en fonction de la distance parcourue ?



Pression sociale



Un tiers des jeunes ne ressent aucune pression de la part de leur entourage pour adopter des comportements de consommation responsables

1 jeune sur 5 ressent un jugement de son entourage quant à ses voyages en avion



38% des jeunes ressentent de la culpabilité lorsqu'ils·elles voyagent en avion (mais seuls 6% beaucoup)



30% connaissent au moins une personne ayant décidé de réduire ou d'arrêter de prendre l'avion



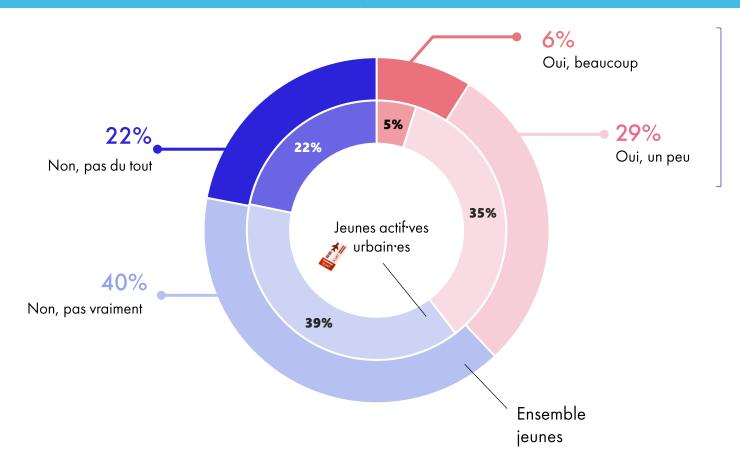




Près de 2 répondantes sur 5 culpabilisent lors de trajets en avion

Lorsque vous utilisez l'avion pour vos déplacements, vous arrive-t-il d'avoir un sentiment de culpabilité ?

Base : personnes utilisant l'avion comme mode de transport ; ensemble des jeunes, n = 783 ; jeunes actif·ves urbain·es, n=283



38%

des jeunes ressentent de la culpabilité lorsqu'ils voyagent en avion leurs déplacements de loisirs

40% 🧳

des jeunes actif·ves urbain·es ressentent de la culpabilité lorsqu'ils·elles voyagent en avion leurs déplacements de loisirs

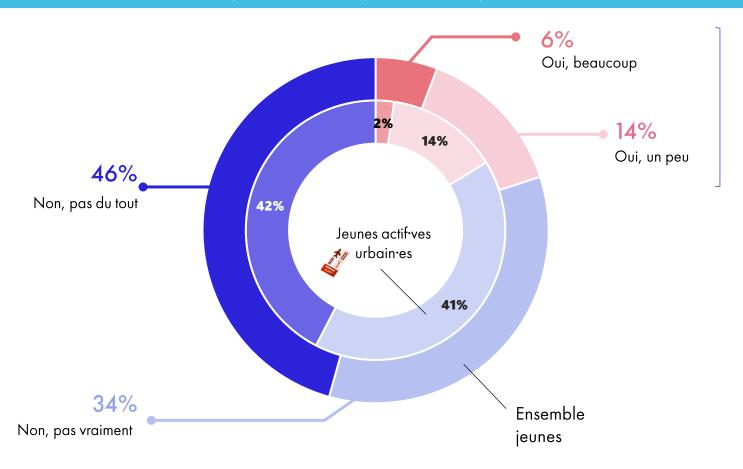




1 jeune sur 5 ressent un jugement de son entourage quant à ses trajets en avion

Lorsque vous utilisez l'avion pour vos déplacements, vous arrive-t-il de vous sentir jugé·e, ou culpabilisé·e par vos proches ou votre entourage ?

Base : personnes utilisant l'avion comme mode de transport : ensemble des jeunes, n = 783 ; jeunes actif·ves urbain·es, n=283



20%

des jeunes ressentent un jugement de leur entourage quand ils·elles utilisent l'avion pour leurs déplacements de loisirs

16% 🧳

des jeunes actif·ves urbain·es ressentent un jugement de leur entourage quand ils·elles utilisent l'avion pour leurs déplacements de loisirs

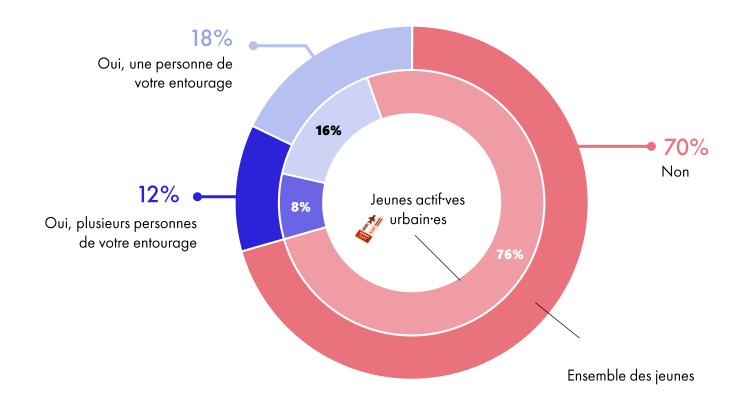




30% des jeunes ont au moins une personne dans leur entourage qui a décidé d'arrêter ou de réduire fortement son usage de l'avion

Des personnes de votre entourage ont-elles déjà pris la décision d'arrêter ou de réduire fortement leur usage de l'avion ?


Base totale, n = 1283; jeunes actif·ves urbain·es, n= 405





Disposition au changement





Séjours alternatifs



Des jeunes très partagées quant à l'attractivité des modes de voyages alternatifs : le voyage à vélo séduit 48% des répondantes, quand 52% ne se disent pas intéressées



Les jeunes actif·ves urbain·es se montrent légèrement plus attiré·es par la traversée de pays en train



Les jeunes pour qui vacances idéales riment avec destinations lointaines se montrent globalement plus ouvertes aux voyages alternatifs

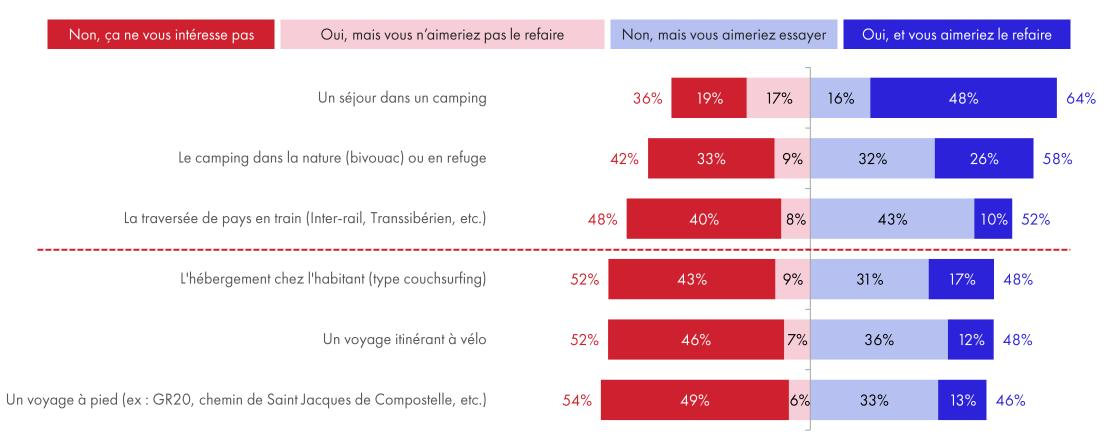






Des jeunes très partagé·es quant à l'attractivité des modes de voyages alternatifs

Avez-vous déjà pratiqué un ou plusieurs des modes de voyage ou séjour suivants ?





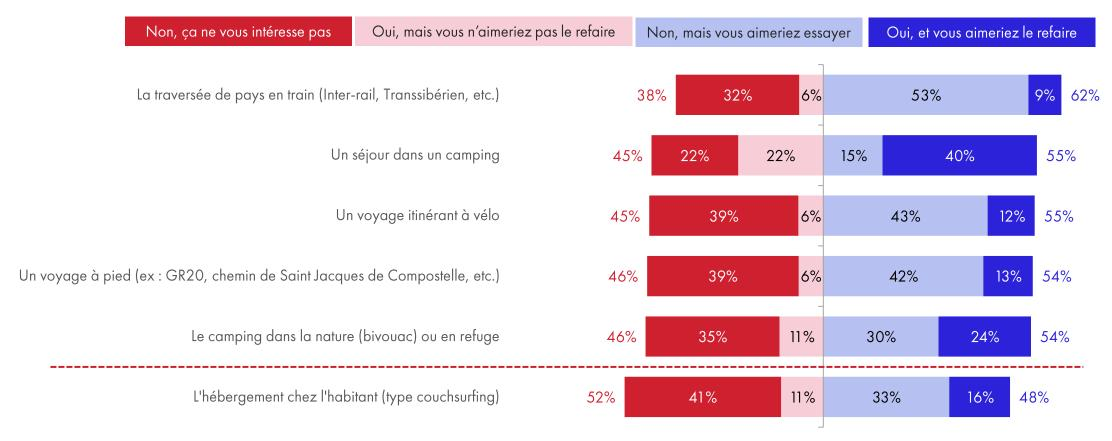




Les jeunes actif·ves urbain·es plus souvent intéressé·es par la traversée de pays en train

Avez-vous déjà pratiqué un ou plusieurs des modes de voyage ou séjour suivants ?

Base: jeunes actif·ves urbain·es, n= 405

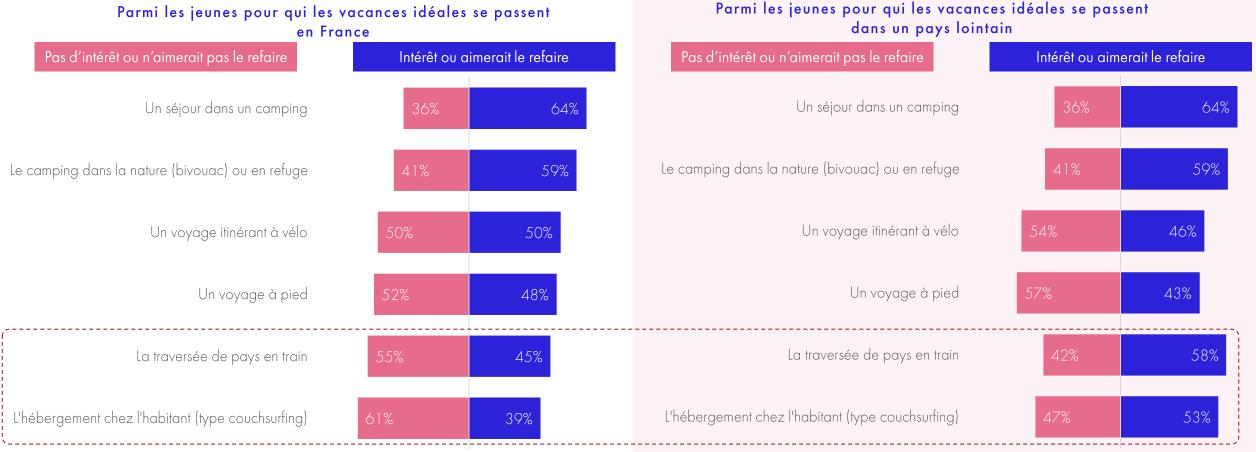






Les jeunes pour qui vacances idéales riment avec destinations lointaines globalement plus ouvertes aux voyages alternatifs

Avez-vous déjà pratiqué un ou plusieurs des modes de voyage ou séjour suivants ?



Évolution des pratiques



Une courte majorité (53%) des jeunes se dit disposée à limiter son recours à l'avion Plus d'un·e jeune sur 5 estime tout à fait nécessaire de limiter les vols de loisirs pour agir en faveur du climat



Les 2/3 tiers se sentent moins coupables de prendre l'avion dès lors qu'ils·elles estiment adopter au quotidien des comportements de consommation responsables



72% des jeunes s'accordent sur un nombre maximum d'un vol par an et par personne (voire moins souvent pour 45% d'entre eux)

Mais seulement 51% seraient favorables à une hausse du prix des billets pour les gros voyageurs



59% des jeunes prêtes à partir moins loin pour limiter l'impact environnemental de leurs voyages...

ils·elles sont plus nombreux·ses (75%) à être disposé·es à partir moins souvent



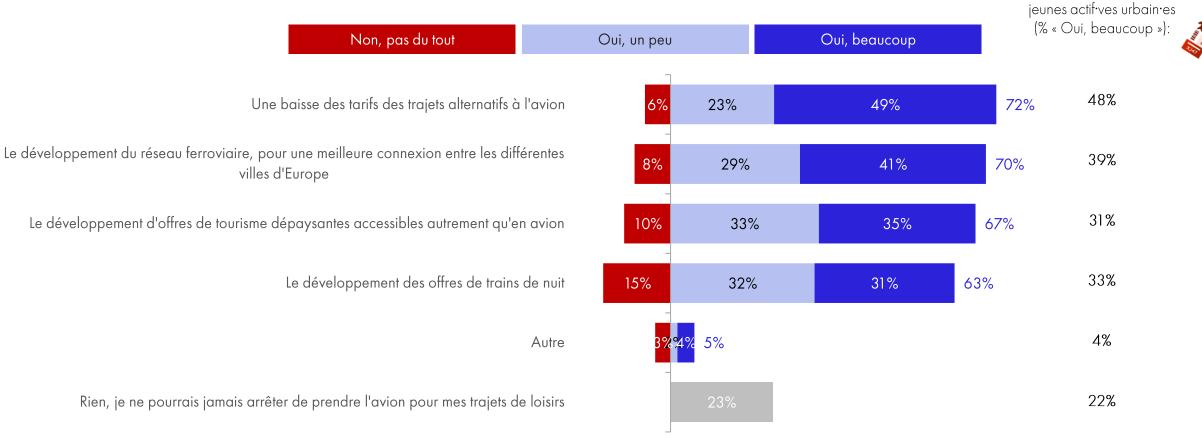




Des alternatives plus abordables et le développement du réseau ferroviaire en tête des leviers pour diminuer le recours à l'avion

Dans quelle mesure les éléments suivants pourraient-ils vous aider à diminuer votre usage de l'avion pour vos voyages de loisirs dans les années à venir, voire à l'arrêter ?

Base: jeunes qui prennent l'avion, n=783



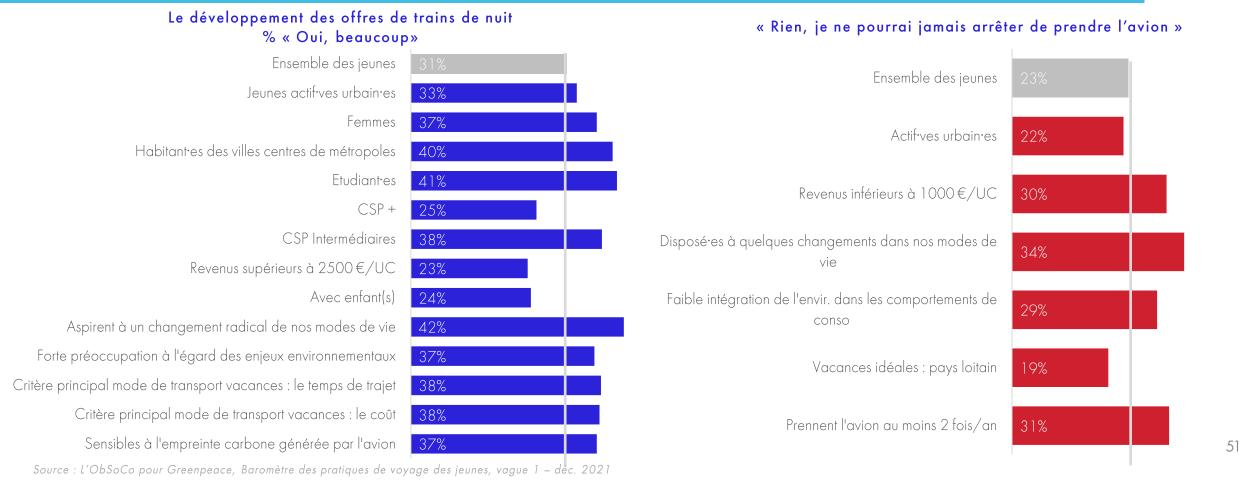




Les habitantes des villes centres des métropoles et les étudiantes plus particulièrement sensibles au développement de l'offre de trains de nuit

Dans quelle mesure les éléments suivants pourraient-ils vous aider à diminuer votre usage de l'avion pour vos voyages de loisirs dans les années à venir, voire à l'arrêter ?

Base: jeunes qui prennent l'avion, n=783



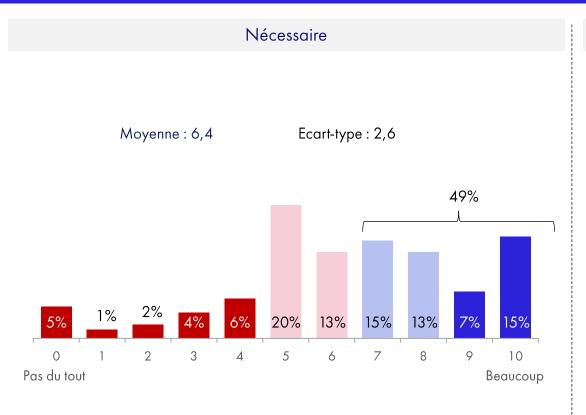


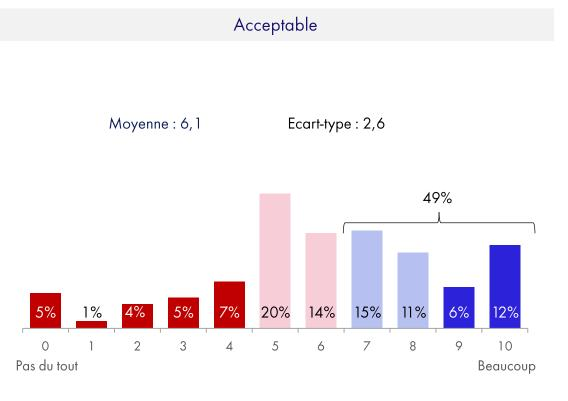


Plus d'un·e jeune sur 5 estime tout à fait nécessaire de limiter les vols de loisirs pour agir en faveur du climat

Afin de limiter l'impact du secteur aérien sur le climat, certaines personnes proposent que les vols de loisirs (hors visites familiales) soient plus occasionnels (c'est-à-dire pas tous les ans).

Sur une échelle de 0 à 10, dans quelle mesure, considérez-vous que limiter les vols en avion pour les loisirs est...





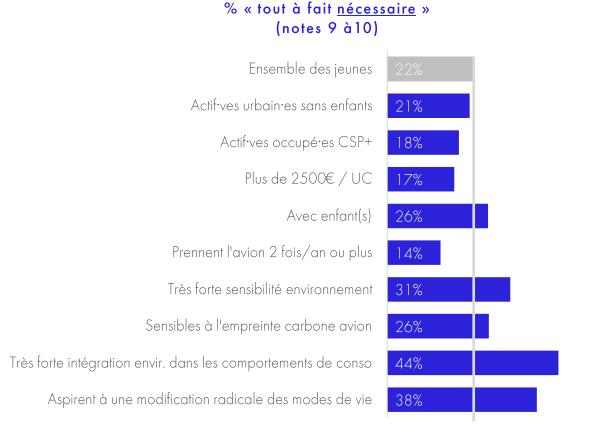


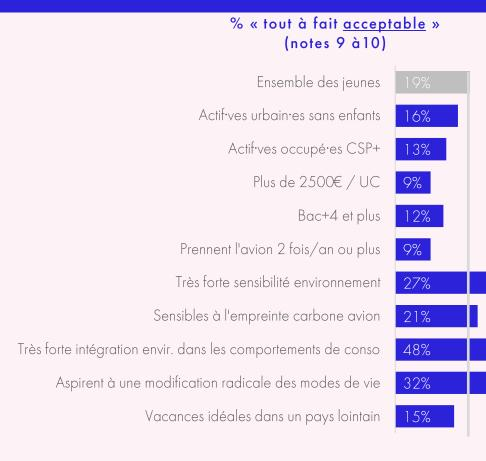


Le degré d'intégration de l'environnement dans les comportements de consommation favorise nettement désirabilité et acceptabilité de la mesure

Afin de limiter l'impact du secteur aérien sur le climat, certaines personnes proposent que les vols de loisirs (hors visites familiales) soient plus occasionnels (c'est-à-dire pas tous les ans).

Sur une échelle de 0 à 10, dans quelle mesure, considérez-vous que limiter les vols en avion pour les loisirs est...



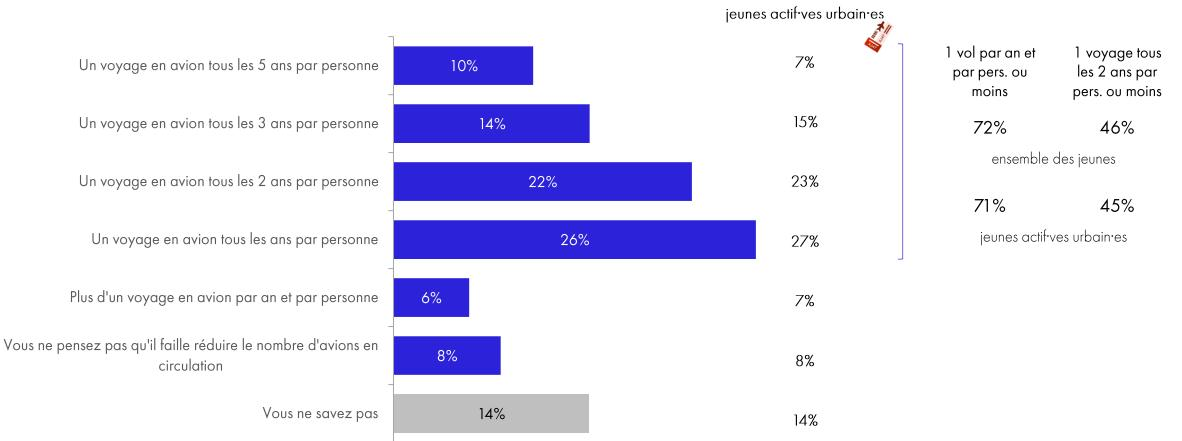






Une majorité des jeunes prête à limiter les vols de loisirs à 1 voyage tous les 2 ans

Si nous devions collectivement réduire le nombre d'avion en circulation, qu'est ce qui vous semblerait acceptable pour les vols de loisirs (hors visites à la famille et vols professionnels) ?



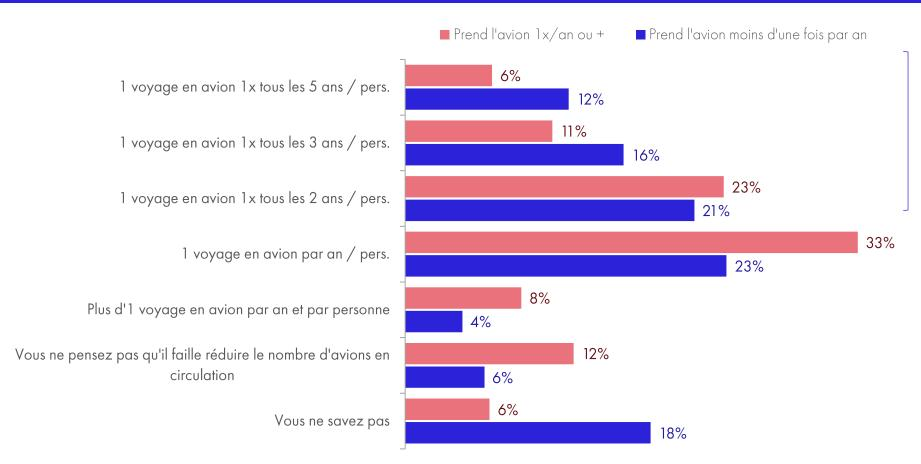




Une proposition à laquelle consentiraient aussi 40% des jeunes qui prennent l'avion régulièrement

Si nous devions collectivement réduire le nombre d'avion en circulation, qu'est ce qui vous semblerait acceptable pour les vols de loisirs (hors visites à la famille et vols professionnels) ?

Base totale, n = 1283



1 vol tous les deux ans ou moins

Prend l'avion 1x/ ou plus : 40%

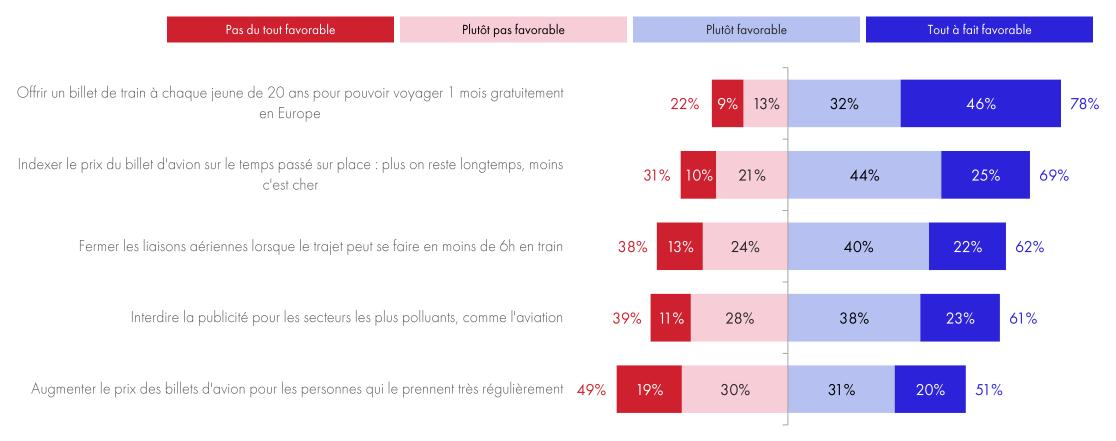
Prend l'avion moins d'une fois par an : 49%





Un soutien aux mesures politiques visant à limiter l'usage de l'avion

Et dans quelle mesure seriez-vous favorable à la mise en place des mesures suivantes pour limiter l'impact du secteur aérien sur l'environnement ?





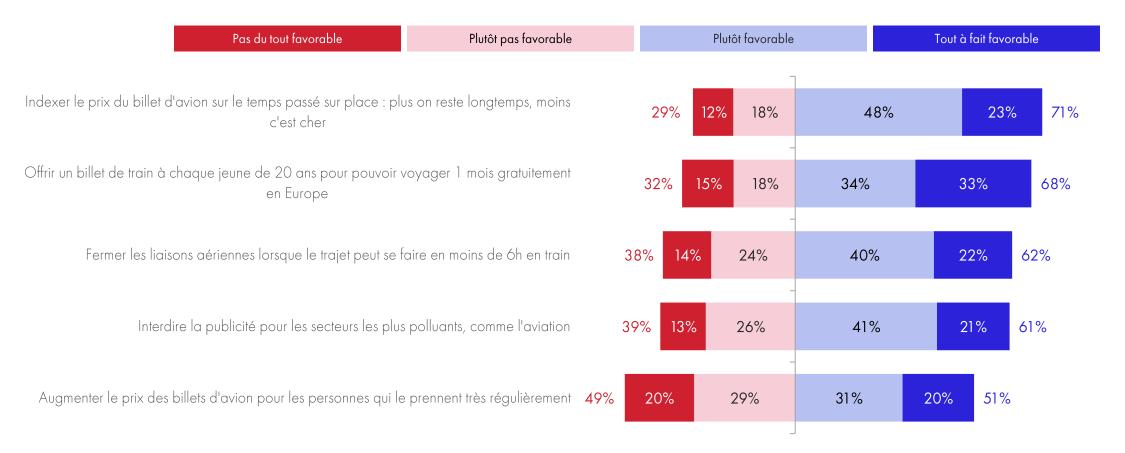




Focus sur les jeunes actif·ves urbain·es

Et dans quelle mesure seriez-vous favorable à la mise en place des mesures suivantes pour limiter l'impact du secteur aérien sur l'environnement ?

Base: jeunes actif·ves urbain·es, n=405



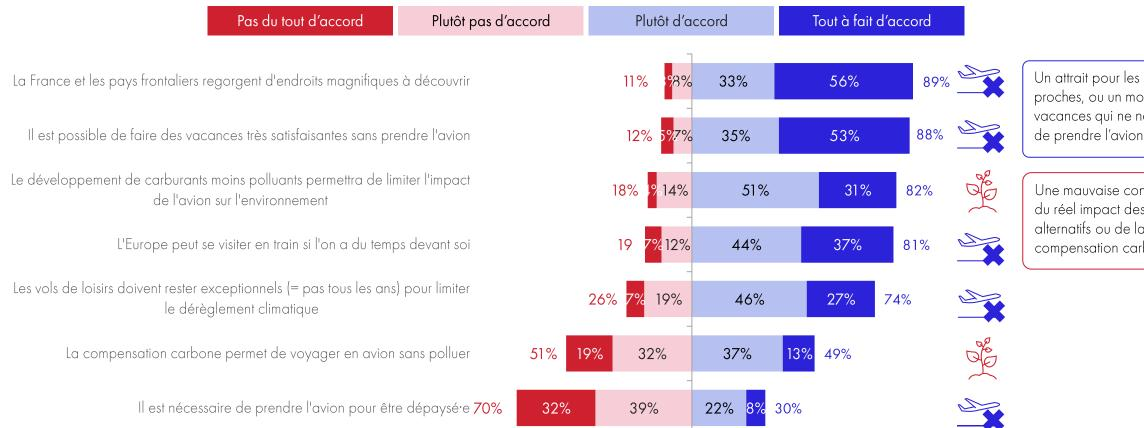




7 jeunes sur 10 estiment qu'il n'est pas nécessaire de prendre l'avion pour être dépaysé·e

Dans quelle mesure êtes-vous d'accord avec les affirmations suivantes ?

Base totale, n = 1283



Un attrait pour les destinations proches, ou un mode de vacances qui ne nécessite pas

Une mauvaise connaissance du réel impact des carburants alternatifs ou de la compensation carbone

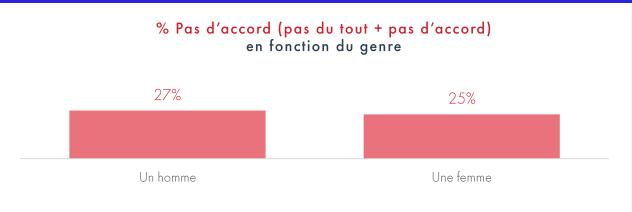


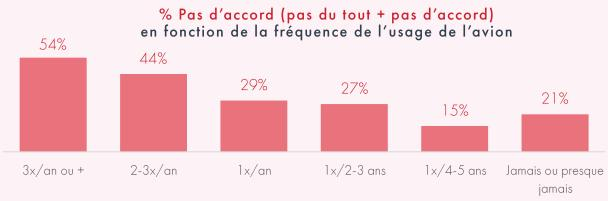


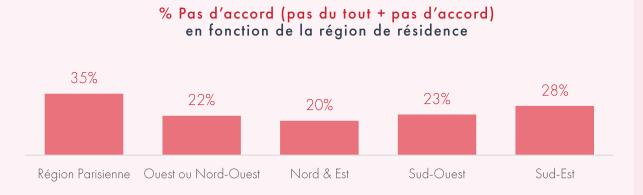
La perspective de limiter les vols de loisirs à un usage exceptionnel fait moins consensus chez les Franciliens, gros voyageurs et actifs CSP+

Dans quelle mesure êtes-vous d'accord avec les affirmations suivantes ?
> Les vols de loisirs doivent rester exceptionnels (= pas tous les ans) pour limiter le dérèglement climatique

Base totale, n = 1283







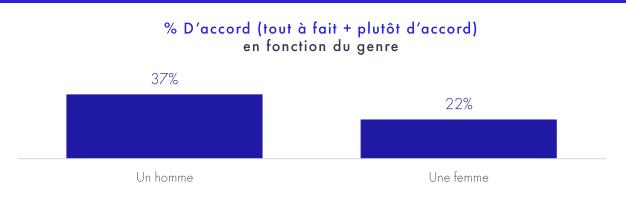


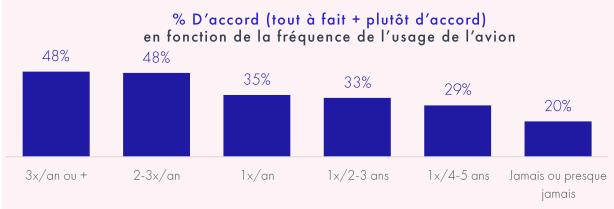





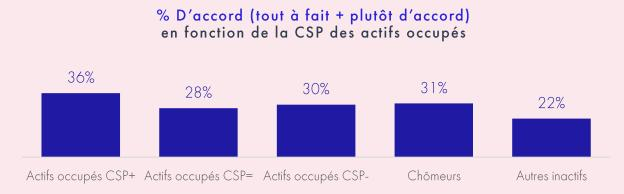
Les plus gros voyageurs et les CSP+, plus enclins à avoir besoin de prendre l'avion pour être dépaysé·es

Dans quelle mesure êtes-vous d'accord avec les affirmations suivantes ? > Il est nécessaire de prendre l'avion pour être dépaysé·e











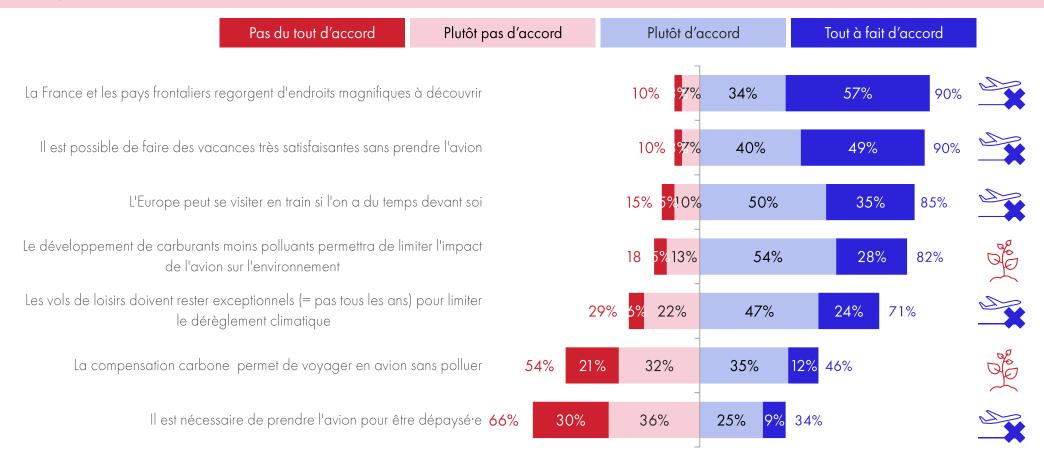




Focus sur les jeunes actif·ves urbain·es

Dans quelle mesure êtes-vous d'accord avec les affirmations suivantes ?

Base: jeunes actif·ves urbain·es, n=405





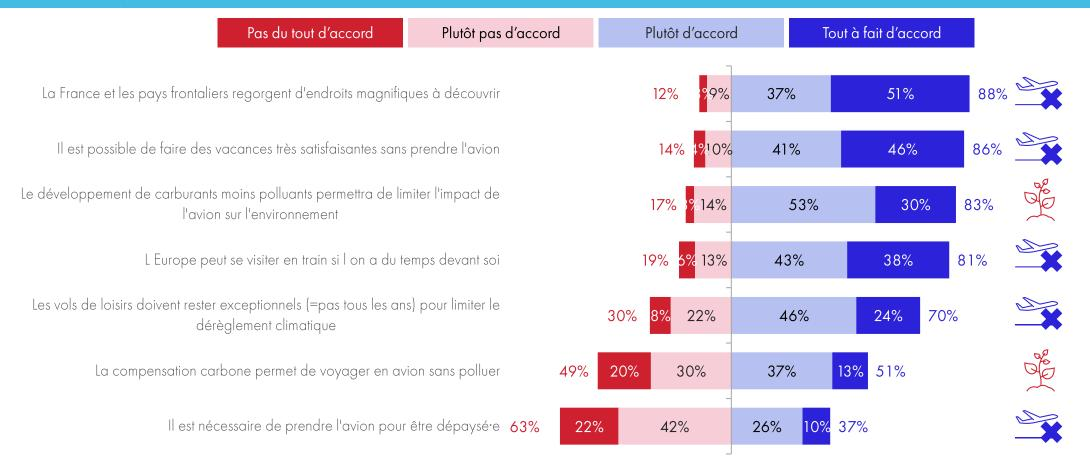




Focus sur les usagers de l'avion : une association avion-dépaysement légèrement plus marquée que chez l'ensemble des jeunes

Dans quelle mesure êtes-vous d'accord avec les affirmations suivantes ?

Base: jeunes qui prennent l'avion, n=783



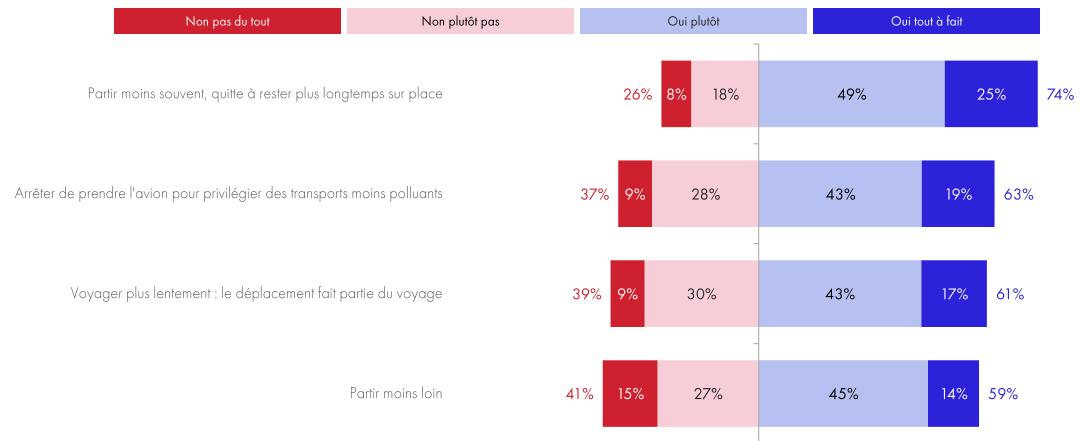




Une disposition à partir moins souvent... plutôt que moins loin

Afin de réduire l'impact de vos voyages sur l'environnement, dans quelle mesure seriez-vous prête à...

Base : jeunes qui prennent l'avion, n=783





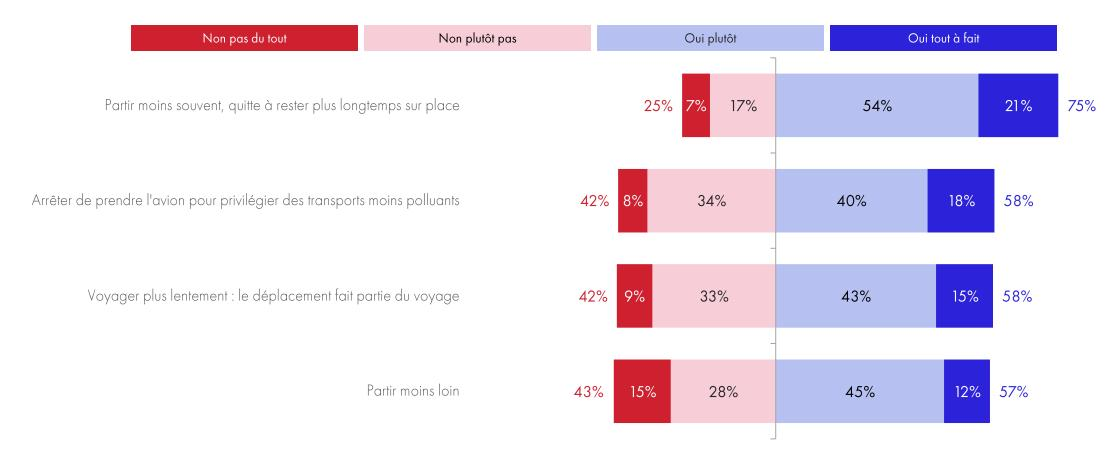


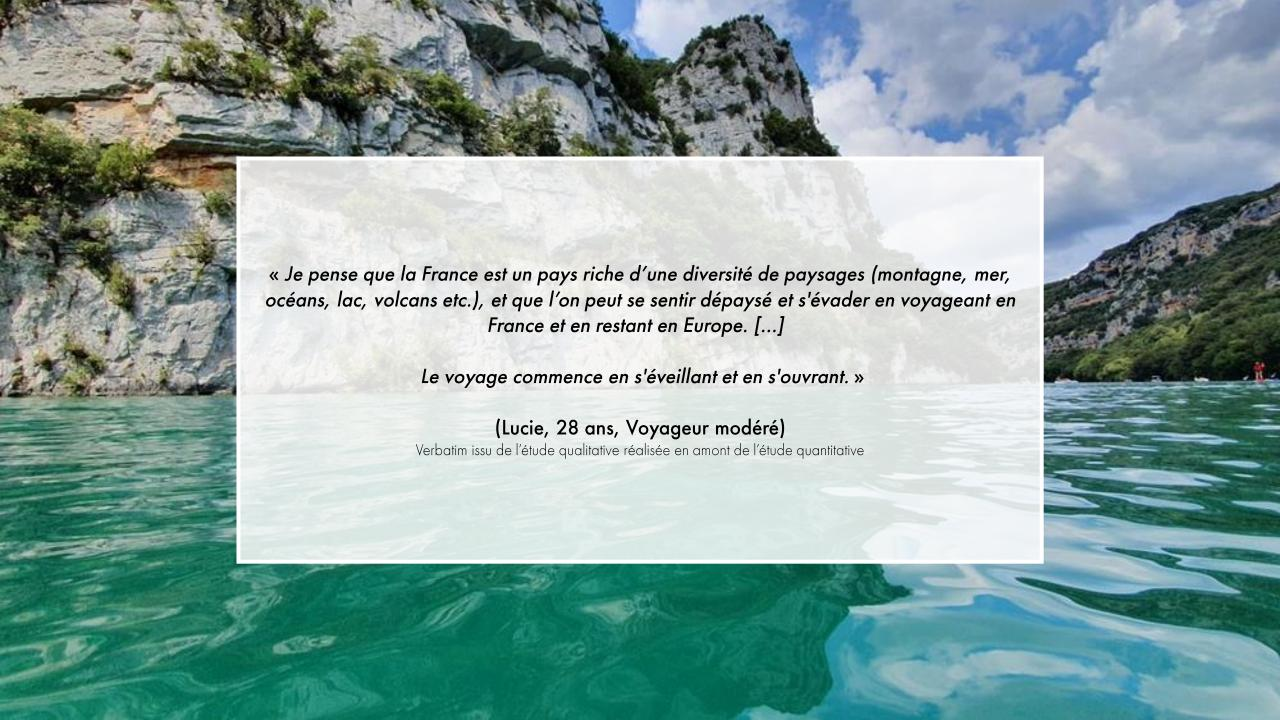


Focus sur les jeunes actif·ves urbain·es

Afin de réduire l'impact de vos voyages sur l'environnement, dans quelle mesure seriez-vous prêt·e à...

Base, jeunes actif·ves urbain·es, n= 405





Contacts





Agnès Crozet

Secrétaire Générale

a.crozet@lobsoco.com

09 81 04 57 85

Flora Canino

Chargée d'études qualitatives et quantitatives

f.canino@lobsoco.com

Kenzo Crespin

Chargé d'études quantitatives

k.crespin@lobsoco.com